

Tutorial Tampilan Baru EdLink & Seemless Integrasi dgn Siakad Sevima

1

TAMPILAN BARU BERANDA

The screenshot displays the EdLink Demo SiAkad Cloud interface. At the top, a green navigation bar includes the EdLink logo, 'Demo SiAkad Cloud', and menu items: Beranda, Ruang Kelas, Obrolan, and Jelajah. On the right of the bar, there's a notification bell with '4', a user profile for 'Eddie Bashirian, SStFT., M.Pd' (Dosen), and a logout icon. Below the navigation bar, a purple banner reads: 'Kelas merdeka hadir kembali dengan lebih banyak pilihan kelas menarik dan dari mentor-mentor terkemuka !!'. A light blue message box below the banner says: 'Yukkk buruan gabung, isi liburan dengan #StayProductive belajar bareng EdLink dengan ikuti [Kelas Merdeka](#), yang pastinya bisa meningkatkan ilmu dan skill kamu. [Cari tahu disini](#)'. The main content area is divided into three columns. The left column, titled 'Kelas Akademik', lists two classes: 'Kewarganegaraan' (Lecturer: Eddie Bashirian, SStFT., M.Pd) and 'Morfologi dan Sistematika Tumbuhan' (Lecturer: Eddie Bashirian, SStFT., M.Pd), with a link 'Lihat Kelas Akademik Saya'. The middle column, titled 'Bagikan sesuatu di kelas Anda:', features icons for 'Materi', 'Tugas', 'Quiz', and 'Lainnya'. Below this is a 'Timeline' section with a 'Semua' filter and buttons for 'Kelas' and 'Berita'. The timeline shows a post from 'Campuspedia' about adding news for 'Siswa' 'sejam yang lalu'. The right column, titled 'Jadwal Minggu Ini', shows a calendar for the week of the 12th to 18th, with the 14th (Wednesday) highlighted. Below the calendar, it indicates 'Sesi ke 2' and 'Terjadwal' for the class 'Kewarganegaraan' (ED1) from 10:30 to 16:00. At the bottom of this section are two buttons: 'Mulai Sesi' and 'Presensi'.

Fitur "Jadwal Minggu Ini" terdapat fitur baru yaitu tombol **Mulai Sesi** untuk memulai perkuliahan.

2

LANGKAH-LANGKAH MEMULAI PERKULIAHAN

A. SINKRON KELAS

Kelas

AKADEMIK

UMUM

Sinkron Kelas

KELAS AKADEMIK

Kelas akademik ini tersinkron dengan jadwal perkuliahan sistem informasi akademik yang anda ikuti.

Cari...

2020/2021 Genap

Terapkan


Pencarian : 2020/2021 Genap

Nama	Dosen Pengajar	Peserta	Jadwal	
Kewarganegaraan Kelas: ED1 Program Studi: Pendidikan Biologi - S1	 Lecturer EdLink Official  Eddie Bashirian, SStFT., M.Pd	9 Peserta	Rabu 14:00 - 16:00 Sabtu 19:30 - 21:10	
Morfologi dan Sistematika Tumbuhan Kelas: ED1 Program Studi: Pendidikan Biologi - S1	 Eddie Bashirian, SStFT., M.Pd	10 Peserta	Selasa 13:00 - 16:00	





- Sinkron kelas dilakukan pada halaman Ruang Kelas > Kelas Akademik.
- Klik tombol Sinkron Kelas, kemudian pilih kelas yang akan disinkron.
- Klik Sinkron Kelas


B. HALAMAN DETAIL KELAS


 Edlink


Demo SiAkad Cloud


 Beranda


 Ruang Kelas

 Obrolan

 Jelajah





 dr. Prof. Aniya Graham, Sp.An
Dosen



Tambahkan Gambar untuk Thumbnail Kelas

ICT II

Kelas: ED1

Kode Kelas
ED1

Dosen Pengajar
dr. Prof. Aniya Graham, Sp.An

Jumlah Anggota
19 anggota

Ganti Cover

[← Ke halaman sebelumnya](#)

Informasi Kelas

Diskusi

Sesi Pembelajaran

Tugas

Quiz

Berkas

Anggota

Laporan

Rencana Pembelajaran Semester (RPS)

Pustaka

Virtual Lab

Tujuan Instruksional Umum

Total 14 Sesi

Sesi ke 1 

Selesai

Pendahuluan

Senin, 5 April 2021 10:00 - 12:00

 Belum ada bahan pembelajaran

Presensi

Rencana dan Realisasi

Sesi ke 2 

Selesai

Introduction

C. MEMULAI KELAS

← Ke halaman sebelumnya

Informasi Kelas

Diskusi

Sesi Pembelajaran

Tugas

Quiz

Berkas

Anggota

Laporan

Rencana Pembelajaran Semester (RPS)

Pustaka

Virtual Lab

Tujuan Instruksional Umum

Total 14 Sesi

Sesi ke 1 Selesai

Pendahuluan

Senin, 5 April 2021 10:00 - 12:00

Belum ada bahan pembelajaran

Presensi

Rencana dan Realisasi

Sesi ke 2 Selesai

Introduction

Senin, 12 April 2021 10:00 - 12:00

Belum ada bahan pembelajaran

Presensi

Rencana dan Realisasi

Sesi ke 3 Terjadwal

Topic

Selasa, 13 April 2021 13:30 - 13:50

Belum ada bahan pembelajaran

Presensi

Rencana dan Realisasi

Mulai Sesi



- Tombol **Mulai Sesi** akan muncul sesuai dengan tanggal dan waktu pada sesi.
- Jika tombol mulai sesi sudah di klik. Maka status pada siakadcloud juga berganti otomatis menjadi **Mulai**.
- Presensi hanya dapat dilakukan ketika sesi sudah di Mulai.

C. MEMULAI KELAS

Sesi ke 3 

Sudah dimulai

Topic

Selasa, 13 April 2021 13:30 - 13:50

 Belum ada bahan pembelajaran

Presensi

Rencana dan Realisasi

Selesaikan Sesi



- Tombol **Mulai Sesi** akan berubah menjadi **Selesaikan Sesi**.
- Dosen pengajar dapat melakukan presensi ketika kelas sudah dengan status **Sudah dimulai**.
- Dosen dapat menyelesaikan sesi dengan klik tombol **Selesaikan Sesi**.

D. MENYELESAIKAN KELAS

Rencana Materi

Isikan dengan rencana materi perkuliahan pada sesi ini. Data diambil langsung sesuai dengan Topik Sesi di EdLink.

Topic

5/255 Karakter

Realisasi Materi

Masukkan catatan untuk realisasi. Bahan Pembelajaran di sesi EdLink juga tersedia sebagai informasi pendukung realisasi materi perkuliahan.

Perkuliahan sudah dilaksanakan.

Bahan pembelajaran yang telah dibagikan adalah Materi Pembelajaran #1, dan Tugas Pembelajaran #2

130/500 Karakter

Bahan Pembelajaran yang telah dibagikan ?

☐ Pilih Semua

☒ Materi Pembelajaran #1

☒ Tugas Pembelajaran #2

Simpan



- Ketika dosen pengajar ingin menyelesaikan sesi. Maka harus mengisi terlebih dahulu **Rencana dan Realisasi Materi**.
- Jangan lupa klik **Simpan**.



Sesi telah selesai.

Anda telah menyelesaikan sesi,
Rencana dan Realisasi berhasil tersimpan.

[Menuju ke Diskusi Kelas](#)

E. RENCANA DAN REALISASI MATERI DARI SIAKADCLOUD

Detail Kelas	Program Studi	S1 - Pendidikan Biologi - S1	Periode	Genap 2020/2021
Dosen Pengajar	Mata Kuliah	15103117 - ICT II - 3.00 SKS	Nama Kelas	ED1
Kontrak Kuliah	Kurikulum	2015	Sistem Kuliah	Reguler
Jadwal Perkuliahan	Kapasitas	50	Peserta	19
Peserta Kelas	Pert. Ke-	3	SKS	3
Presensi Kelas	Tanggal Jadwal	13 April 2021	Lokasi	
Kesan Perkuliahan	Waktu Mulai	13:30	Lampiran Materi	
Jadwal Ujian	Waktu Selesai	13:50	Dokumen Presensi	
Nilai Perkuliahan	Jenis Pertemuan	KULIAH	Dokumen Jurnal	
Statistik Perubahan Nilai	Metode Pembelajaran	Online		
Rekap Kuesioner	URL Kuliah Online			
RPS	Status	Selesai		
Tugas Kuliah	Rencana Materi	Topic		
	Realisasi Materi	Perkuliahan sudah dilaksanakan. Bahan pembelajaran yang telah dibagikan adalah Materi Pembelajaran #1, dan Tugas Pembelajaran #2		
	Dosen Pengajar			
	Dosen Pengajar	061597 - dr. Prof. Aniya Graham, Sp.An	✗ Dosen Pengganti	



- Rencana dan Realisasi Materi yang sudah ditambahkan pada EdLink akan terintegrasi langsung ke siakadcloud.

F. CARA MENGUBAH TOPIC PADA EDLINK

1

Sesi ke 3 Selesai

Topic

Selasa, 13 April 2021 13:30 - 13:50

3 bahan pembelajaran dibagikan

Presensi **Rencana dan Realisasi**

2

Rencana dan Realisasi

ICT II (ED1)

Sesi ke

3

Topik Sesi

Topic

Hari & Tanggal

Selasa, 13 April 2021

Waktu

13:30 - 13:50

Rencana Materi

Isikan dengan rencana materi perkuliahan pada sesi ini. Data diambil langsung sesuai dengan Topik Sesi di EdLink.

Topic

5/255 Karakter



1. Pilih Sesi yang akan diubah topiknya, kemudian klik **Rencana dan Realisasi**.
2. Topik pada sesi dapat diisi pada kolom **Rencana Materi**. Jangan lupa **Simpan**.



EdLink

Platform Pembelajaran Inovatif Kreasi Anak Bangsa